景 気 動 向 調 査 報 告 書

令和8年6月末時点における景気動向調査を実施しましたが、その概要は次のとおりでしたので報告いたします。

1　調査対象

項目 / 業種	対象企業数 (社)	回答企業数 (社)	回答率 (%)	前回回答率 (%)
製造業	80	41	51.3	40.0
建設業	40	19	47.5	42.5
小売業	72	35	48.6	41.7
宿泊施設業	38	18	47.4	28.9
合計	230	113	49.1	39.1

※回答状況は、調査対象企業230社の内105社で、回答率は前回と比較すると36.5%から9.2%増加し、45.7%となった。

2　調査方法　　B・S・I 方式による。

＜B・S・I方式＞

景気全般について、「上昇傾向」「下降傾向」の度合いを数字に置き換えて指標化したもの。景気（の先行き）に対する経営者の観測をまとめて指標化したもので、前年同期（又は3ケ月先を見据えて）に比較し増加（良い）と答えた企業数から減少（悪い）と答えた企業数を差し引き、全体（増加＋ほぼ同じ＋減少＝企業総数）で除して得た数字がB・S・Iとなる。

例：

増加	同じ	減少	BSI
A	B	C	D
30	8	20	17

$$B・S・I\ (D) = \frac{A - C}{A + B + C}$$

B・S・I	40.1以上	40.0～5.1	5.0～－5.0	－5.0～－40.0	－40.1以下
判断	上昇	やや上昇	横ばい	やや下降	下降

3　集計の結果、特徴的なことは次の通りであります。

【総　合】

＜ 配布 230企業　回収113企業　回答率 49.1% ＞

生産・売上額	今回調査	前回調査	前年12月	収益状況	今回調査	前回調査	前年12月	業界景況	今回調査	前回調査	前年12月
	−8.9	−15.7	−25.5		−17.7	−22.7	−34.0		−28.8	−31.0	−38.0
	比　較	6.8	16.6		比　較	5.0	16.3		比　較	2.2	9.2

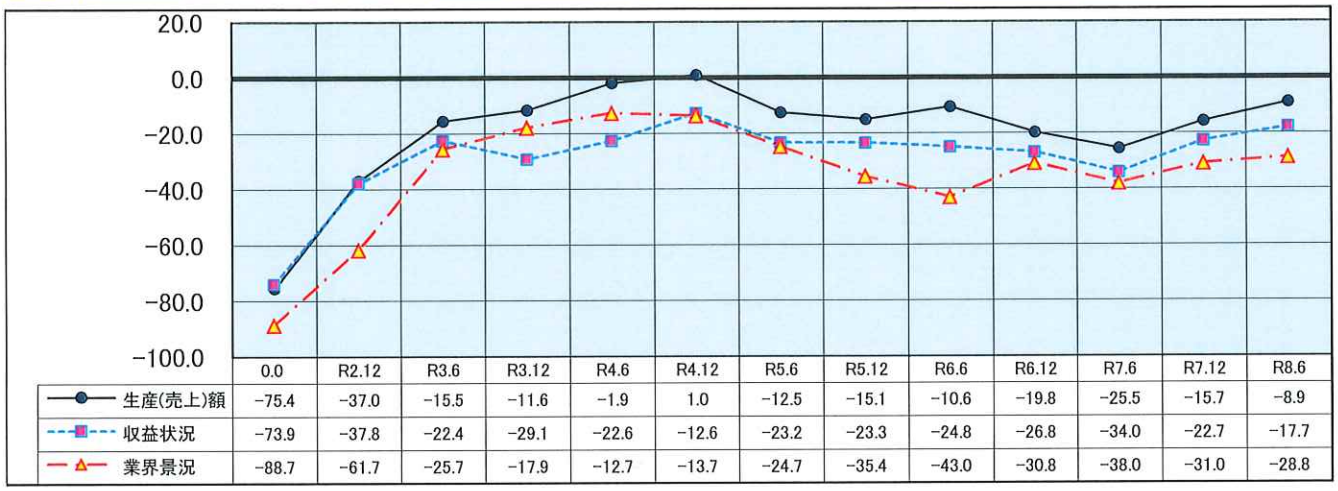

	0.0	R2.12	R3.6	R3.12	R4.6	R4.12	R5.6	R5.12	R6.6	R6.12	R7.6	R7.12	R8.6
生産(売上)額	−75.4	−37.0	−15.5	−11.6	−1.9	1.0	−12.5	−15.1	−10.6	−19.8	−25.5	−15.7	−8.9
収益状況	−73.9	−37.8	−22.4	−29.1	−22.6	−12.6	−23.2	−23.3	−24.8	−26.8	−34.0	−22.7	−17.7
業界景況	−88.7	−61.7	−25.7	−17.9	−12.7	−13.7	−24.7	−35.4	−43.0	−30.8	−38.0	−31.0	−28.8

東北管内及び県内の経済情勢は「持ち直している」とされているが、本市においては、業界景況・生産（売上）額・収益状況は前回調査を上回っている。

【製造業】

＜ 配布 80企業　回収 41企業　回答率 51.3% ＞

生産額	今回調査	前回調査	前年12月	収益状況	今回調査	前回調査	前年12月	業界景況	今回調査	前回調査	前年12月
	14.6	−6.3	−30.8		0.0	−22.6	−27.5		7.5	−22.6	−37.8
	比　較	20.9	45.4		比　較	22.6	27.5		比　較	30.1	45.3

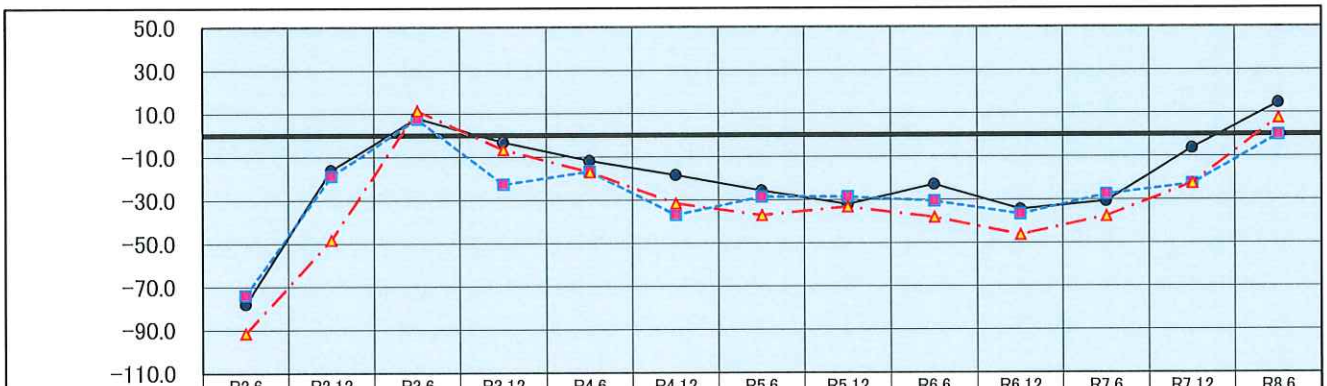

	R2.6	R2.12	R3.6	R3.12	R4.6	R4.12	R5.6	R5.12	R6.6	R6.12	R7.6	R7.12	R8.6
生産額	−78.0	−16.1	7.9	−3.2	−11.8	−18.4	−25.7	−32.1	−22.9	−34.5	−30.8	−6.3	14.6
収益状況	−74.0	−18.8	7.7	−22.6	−16.7	−36.8	−28.6	−28.6	−30.6	−36.7	−27.5	−22.6	0.0
業界景況	−91.7	−48.4	11.4	−6.7	−17.1	−31.6	−37.1	−33.3	−38.2	−46.4	−37.8	−22.6	7.5

すべての指標において前回から上昇傾向となっている。生産額は増加17社（41.5%）、同じ13社（31.7%）、減少11社（26.8%）、収益状況は良い12社（29.3%）、同じ17社（41.5%）、悪い12社（29.3%）、業界景況は上昇傾向14社（34.1%）、同じ15社（36.6%）、低下傾向11社（26.8%）となっている。

【建設業】

＜ 配布 40企業　回収 19企業　回答率 47.5% ＞

	今回調査	前回調査	前年12月		今回調査	前回調査	前年12月		今回調査	前回調査	前年12月
売上額	−10.5	−35.3	−16.7	収益状況	−36.8	−29.4	−41.2	業界景況	−47.4	−52.9	−52.9
	比 較	24.8	6.2		比 較	−7.4	4.4		比 較	5.5	5.5

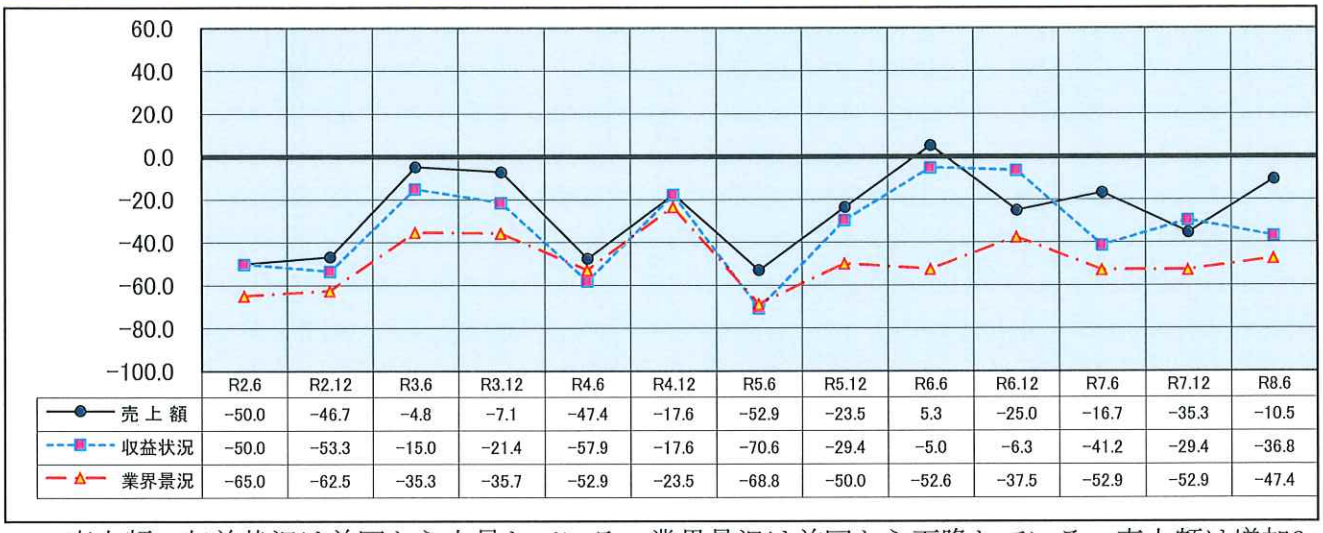

	R2.6	R2.12	R3.6	R3.12	R4.6	R4.12	R5.6	R5.12	R6.6	R6.12	R7.6	R7.12	R8.6
売上額	−50.0	−46.7	−4.8	−7.1	−47.4	−17.6	−52.9	−23.5	5.3	−25.0	−16.7	−35.3	−10.5
収益状況	−50.0	−53.3	−15.0	−21.4	−57.9	−17.6	−70.6	−29.4	−5.0	−6.3	−41.2	−29.4	−36.8
業界景況	−65.0	−62.5	−35.3	−35.7	−52.9	−23.5	−68.8	−50.0	−52.6	−37.5	−52.9	−52.9	−47.4

売上額、収益状況は前回から上昇している。業界景況は前回から下降している。売上額は増加6社（31.6%）、同じ5社（26.3%）、減少8社（42.1%）、収益状況は良い2社（10.5%）、同じ8社（42.1%）、悪い9社（47.4%）、業界景況は上昇傾向1社（5.3%）、同じ8社（42.1%）、低下傾向10社（52.6%）となっている。

【小売業】

＜ 配布 72企業　回収 35企業　回答率 48.6% ＞

	今回調査	前回調査	前年12月		今回調査	前回調査	前年12月		今回調査	前回調査	前年12月
売上額	−17.6	−16.7	−35.3	収益状況	−17.1	−20.0	−42.9	業界景況	−52.9	−44.8	−42.9
	比 較	−0.9	17.7		比 較	2.9	25.8		比 較	−8.1	−10.0

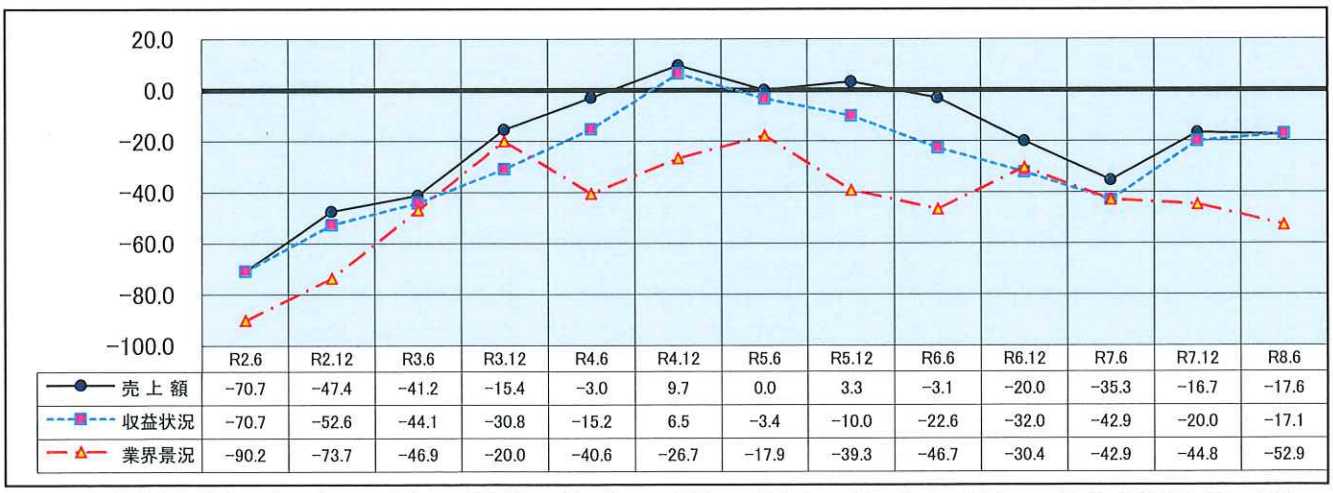

	R2.6	R2.12	R3.6	R3.12	R4.6	R4.12	R5.6	R5.12	R6.6	R6.12	R7.6	R7.12	R8.6
売上額	−70.7	−47.4	−41.2	−15.4	−3.0	9.7	0.0	3.3	−3.1	−20.0	−35.3	−16.7	−17.6
収益状況	−70.7	−52.6	−44.1	−30.8	−15.2	6.5	−3.4	−10.0	−22.6	−32.0	−42.9	−20.0	−17.1
業界景況	−90.2	−73.7	−46.9	−20.0	−40.6	−26.7	−17.9	−39.3	−46.7	−30.4	−42.9	−44.8	−52.9

売上額は増加5社（14.7%）、同じ18社（52.9%）、減少11社（32.4%）、収益状況は良い5社（14.3%）、同じ19社（54.3%）、悪い11社（31.4%）、業界景況は上昇傾向2社（5.9%）、同じ12社（35.3%）、低下傾向20社（58.8%）となっている。

【宿泊施設業】

＜ 配布 38企業　回収 18企業　回答率 47.4% ＞

売上額	今回調査	前回調査	前年12月
	−44.4	−10.0	9.1
	比 較	−34.4	−53.5

収益状況	今回調査	前回調査	前年12月
	−38.9	−20.0	−18.2
	比 較	−18.9	−20.7

業界景況	今回調査	前回調査	前年12月
	−44.4	20.0	0.0
	比 較	−64.4	−44.4

	R2.6	R2.12	R3.6	R3.12	R4.6	R4.12	R5.6	R5.12	R6.6	R6.12	R7.6	R7.12	R8.6
売上額	−100.0	−56.3	−26.1	−26.7	63.2	47.1	33.3	−9.1	−16.7	27.3	9.1	−10.0	−44.4
収益状況	−100.0	−43.8	−47.8	−46.7	−11.1	11.8	0.0	−36.4	−38.9	−18.2	−18.2	−20.0	−38.9
業界景況	−100.0	−73.3	−47.6	−20.0	83.3	58.8	27.8	−9.1	−35.3	18.2	0.0	20.0	−44.4

売上額は増加3社（16.7%）、同じ4社（22.2%）、減少11社（61.1%）、収益状況は良い2社（11.1%）、同じ7社（38.9%）、悪い9社（50.0%）、業界景況は上昇傾向2社（11.1%）、同じ6社（33.3%）、低下傾向10社（55.5%）となっている。